

# 出願の流れ

## 志願者

①

- ・ 出願サイトにて情報入力
- ・ 入学考査料の支払い

※出願期間最終日の23:59分まで出願システムにアクセス可能ですが、情報入力及び入学考査料の支払後、出願書類の提出が必要ですのでお早めに出願して下さい。

③

- ・ 志願票、宛名ラベルの印刷（入金情報反映後）
- ・ 出願書類の提出

窓口持込の場合、出願期間最終日の17時まで。  
郵送の場合、出願期間最終日の消印有効。

⑤

- ・ 受験票の発行可。（各自印刷し、受験当日持参）

## 大 学

②

- ・ 志願者入力情報確認
- ・ 入学考査料の入金情報反映（クレジットカード納付の場合、入金情報は即時反映されます。コンビニ納付の場合、コンビニによって異なりますが、入金情報が反映されるまで数分～最大約2時間程度かかります。）

④

- ・ 出願書類の到着確認
- ・ 出願確定処理
- ・ 受験番号採番

沖縄県立看護大学ホームページ（<https://www.okinawa-nurs.ac.jp/>）から「入学案内」→「出願サイト」にアクセスします。  
出願サイトにアクセスすると、下記の画面が表示されます。



## 個人情報等の取り扱いに関して

本学の個人情報の取り扱いについて確認・同意のうえ、「個人情報の取り扱いに同意する」にチェックを入れてから「次へ」ボタンをクリックしてください。

### 1. 個人情報の利用目的について

本学が取得した個人情報等は、本学にて厳重に管理し、入学試験関係業務、入学手続関係業務、および統計資料の作成業務（個人を特定できない方法・形式による）にのみ使用し、それ以外の目的には使用しません。

### 2. 個人情報の第三者提供について

本学が取得した個人情報等は、以下のいずれかに該当する場合を除き、第三者へ提供、取り扱いを委託することはありません。

- ①利用者の事前の承諾を得た場合
- ②業務委託会社に対して、利用者に明示した利用目的の達成のために必要な範囲で個人情報等の取り扱いを委託する場合
- ③法令の定めにより提供を求められた場合

### 3. 情報主体の権利尊重について

本学は、個人情報等に関する情報主体の権利を尊重し、情報主体から自己情報の開示、訂正もしくは削除、又は利用もしくは提供の拒否を求められたときは、社会通念や慣行に照らし妥当な範囲でこれに応じます。

☐ 個人情報の取り扱いに同意する

次へ

個人情報の取り扱いに確認・同意後、  
チェックを入れて「次へ」をクリックします。

①  
試験選択



②  
志願者情報  
登録



③  
登録内容確認



④  
入学審査料  
支払方法選択



⑤  
登録完了



## 試験選択

以下の内容を入力して、「次へ」ボタンをクリックしてください。  
[必須]欄については、必ず入力してください。

### 試験選択

試験種別 [必須]	<ul style="list-style-type: none"><li><input type="radio"/>看護学部特別選抜（離島・過疎地域推薦）</li><li><input type="radio"/>看護学部特別選抜（高校推薦）</li><li><input type="radio"/>看護学部特別選抜（学士選抜）</li><li><input type="radio"/>別科助産専攻特別選抜（産科専門施設勤務者枠）</li><li><input type="radio"/>別科助産専攻特別選抜（医療施設勤務者枠）</li><li><input type="radio"/>別科助産専攻特別選抜（看護学校推薦枠）</li><li><input type="radio"/>別科助産専攻特別選抜（看護学士枠）</li><li><input type="radio"/>別科助産専攻一般選抜</li><li><input type="checkbox"/>看護学部一般選抜（前期日程）</li><li><input type="checkbox"/>看護学部一般選抜（後期日程）</li></ul>
--------------	--

次へ

出願する区分をクリックします。

※以下、看護学部特別選抜（離島・過疎地域推薦）の例で表示されます。

①  
試験選択



②  
志願者情報  
登録



③  
登録内容確認



④  
入学考査料  
支払方法選択



⑤  
登録完了



## 試験選択

以下の内容を入力して、「次へ」ボタンをクリックしてください。

[必須]欄については、必ず入力してください。

### 試験選択

<p><b>試験種別</b> [必須]</p>	<p> <input checked="" type="radio"/>看護学部特別選抜（離島・過疎地域推薦）  <input type="radio"/>看護学部特別選抜（高校推薦）  <input type="radio"/>看護学部特別選抜（学士選抜）  <input type="radio"/>別科助産専攻特別選抜（産科専門施設勤務者枠）  <input type="radio"/>別科助産専攻特別選抜（医療施設勤務者枠）  <input type="radio"/>別科助産専攻特別選抜（看護学校推薦枠）  <input type="radio"/>別科助産専攻特別選抜（看護学士枠）  <input type="radio"/>別科助産専攻一般選抜  <input type="checkbox"/>看護学部一般選抜（前期日程）  <input type="checkbox"/>看護学部一般選抜（後期日程）         </p>
<p><b>志望学科・専攻</b> [必須]</p>	<p>看護学科</p>

入学考査料

17,000円

次へ

志望学科・専攻及び入学考査料が表示されますので、  
確認後「次へ」をクリックします。

①  
試験選択②  
志願者情報  
登録③  
登録内容確認④  
入学検査料  
支払方法選択⑤  
登録完了

## 試験選択

以下の選択した試験を確認し、間違いがなければ「次へ」ボタンをクリックしてください。  
試験の選択を間違ってしまった場合は、該当の試験の右上にある「変更」をクリックしてください。  
(ブラウザの「戻る」ボタンは使用しないでください。)

## 試験選択

変更

試験種別	看護学部特別選抜（離島・過疎地域推薦）
志望学科・専攻	看護学科
入学検査料	17,000 円

次へ

選択試験を確認し、間違いが無ければ「次へ」をクリックします。

①  
試験選択②  
志願者情報  
登録③  
登録内容確認

## 志願者登録情報

以下の内容を入力して、「次へ」ボタンをクリックしてください。

[必須]欄については、必ず入力してください。

[選択試験確認へ戻る](#)[次へ](#)

## 志願者情報

志願者氏名(漢字) [必須]	姓: <input type="text"/> 例)看護 名: <input type="text"/> 例)花子 ※全角で入力してください。※JIS第一・第二水準までで入力してください。
志願者氏名(カナ) [必須]	セイ: <input type="text"/> 例)カンゴ メイ: <input type="text"/> 例)ハナ ※全角カタカナで入力してください。
性別 [必須]	<input type="radio"/> 男性 <input type="radio"/> 女性
生年月日 [必須]	西暦 <input type="text"/> 年 <input type="text"/> 月 <input type="text"/> 日 ※半角数字で入力してください。
郵便番号 [必須]	<input type="text"/> <a href="#">住所検索</a> 「住所検索」ボタンを押すと住所が自動入力されます。 例) 902-0076 ※半角で入力してください。 <a href="#">郵便番号が分からない場合はこちらから検索してください</a>
都道府県 [必須]	<input type="text"/>
市区町村 [必須]	<input type="text"/> 例)那覇市
番地 [必須]	<input type="text"/> 例)〇丁目
建物名・ 部屋番号	<input type="text"/> 例)与那国ビル ※アパート等の場合は部屋番号まで正確に入力してください。

以下、個人情報の入力を行います。

## [志願者情報]

志願者氏名(漢字)⇒姓は全角10文字以内で、名は全角9文字以内で入力します。※JIS第一・第二水準かチェックをします。

志願者氏名(カナ)⇒姓は全角20文字以内で、名は全角19文字以内で入力します。※全角カタカナかチェックをします。

性別⇒性別を選択します。選択肢:男、女

生年月日⇒年を半角4桁で入力、月日をドロップダウンリストから選択します。生年月日選択後、年齢を自動計算し表示します。

郵便番号⇒半角3桁固定、4桁固定で入力します。住所検索ボタンを押下すると住所(番地迄)が都道府県、市区町村、番地にセットされます。

都道府県⇒都道府県を選択します。

市区町村⇒全半角21文字以内で入力します。

番地⇒全半角25文字以内で入力します。

※〇丁目〇番〇号、〇番地〇など、入力例のとおり丁目や番地をきちんと入力してください。

建物名・部屋番号⇒全半角25文字以内で入力します。



電話番号 【必須】	<input type="text"/> 例) 080-0000-0000 ※半角数字で入力してください。 ※自宅に固定電話が無い場合は携帯番号を入力してください。 ※つながりやすい番号を入力してください。(出願の不備などによりご連絡する場合がございます)
出身学校名 【必須】	コード: <input type="text"/> <input type="button" value="学校検索"/> 高等学校卒業程度認定試験等、外国の学校等 名称: ※学校コードが分からない場合は「学校検索」ボタンを押してください。
課程 【必須】	<input type="text"/>
学科 【必須】	<input type="text"/>
卒業年月 【必須】	西暦 <input type="text"/> 年 <input type="text"/> 月 ※半角数字で入力してください。 ※高卒認定の場合は、大学入学資格を得た年月を選択してください。 ※見込みを含む。
メールアドレス 【必須】	※メールの受信を制限されている方はientryml.jpからのメールを許可する設定をしてください。 <input type="text"/> ※半角英数記号（ピリオド[.]ハイフン[-]アンダースコア[_]）で入力してください。
メールアドレス (確認) 【必須】	<input type="text"/> ※半角英数記号（ピリオド[.]ハイフン[-]アンダースコア[_]）で入力してください。 <b>【必須】</b> <input type="button" value="メール配信テスト"/>  ご登録いただくメールアドレスに、出願登録後、メールを送信させていただきます。 その本文には受験票の案内など重要な情報が含まれております。確実に受信できるアドレスを  <u>上の「メール送信テスト」ボタンを押して、メールの受信確認テストを必ず実施してください。</u> <u>メール送信テストを行わないと次に進みません。</u>  受信テストのメールは届きましたか？下記のボタンを押してください。 <u>受信確認を行わないと次に進みません。</u>  <b>【必須】</b> <input type="button" value="はい、届きました"/> <input type="button" value="いいえ、届いていません"/>

電話番号⇒半角15文字以内で入力します。

※半角数字かチェックをします。

※ハイフンを除いて9桁～11桁であることをチェックします。

出身学校名⇒半角6文字で入力します。コードを入力すると名称を自動で表示します。※学校検索ボタン押下時に学校検索画面を表示します。画面にて学校コードのリンクを押下するとコード、名称に値が設定されます。※高等学校卒業程度認定試験等、外国の学校等選択画面を表示します。画面にて学校コードのリンクを押下するとコード、名称に値が設定されます。

課程⇒課程を選択します。選択肢：全日制、定時制、通信制、その他  
※その他の場合は内容を入力できるようにテキストボックスを表示します。

学科⇒学科を選択します。選択肢：普通科、商業科、工業科、農水、総合、その他※その他の場合は内容を入力できるように テキストボックスを表示します。卒業(予定)年月⇒年を半角4桁、月を半角2桁で入力します。

メールアドレス⇒半角60文字以内で入力します。

※半角英数字記号かチェックをします。

メールアドレス（確認）⇒半角60文字以内で入力します。

※半角英数字記号かチェックをします。※メール配信ボタン押下時にメールアドレスとメールアドレス（確認）が一致しているかのチェックを行い、テストメールを送信します。メールの記載内容は受領資料メール文面（受信確認）を参照ください。



## 緊急連絡先

郵便番号 [必須]	<input type="text"/> <input type="button" value="住所検索"/> 「住所検索」ボタンを押すと住所が自動入力されます。 例) 902-0076 ※半角で入力してください。 <a href="#">郵便番号が分からない場合はこちらから検索してください</a>
都道府県 [必須]	<input type="text"/> 都道府県を入力してください。
市区町村 [必須]	<input type="text"/> 市区町村を入力してください。
番地 [必須]	<input type="text"/> 番地を入力してください。
建物名・ 部屋番号	<input type="text"/> ※アパート等の場合は部屋番号まで正確に入力してください。
電話番号 [必須]	<input type="text"/> 例) 090-0000-0000 ※半角数字で入力してください ※保護者等の電話番号を入力してください。 電話番号を入力してください。

マイページ用パスワード ※ご自身で設定してください。

マイページ用 パスワード [必須]	<input type="password"/> ※4～8文字の半角英数字で登録（入力）してください。 ※マイページログイン時に使用します。 マイページ用パスワードを入力してください。
-------------------------	---

## [緊急連絡先]

郵便番号⇒半角3桁固定、4桁固定で入力します。住所検索ボタンを押下すると住所(番地迄)が都道府県、市区町村、番地にセットされます。

都道府県⇒都道府県を選択します。

市区町村⇒全半角100文字以内で入力します。

番地⇒全半角100文字以内で入力します。

建物名・部屋番号⇒全半角100文字以内で入力します。

電話番号⇒半角15文字以内で入力します。※半角数字かチェックをします。

## [マイページ用パスワード]

マイページ用パスワード⇒半角4～8桁で入力します。

※半角英数字かチェックをします。

※パスワードは志願票や受験票発行の際にマイページへログインするのに必要になるのでメモするなど忘れないようにしてください。

## ファイル取込

## 【写真データ提出手順】

1. 入試要項及び下記注意事項をご確認いただき、写真データをご用意ください。
2. 写真に関しては、縦長サイズで縦4.5：横3.5の比、ファイル形式はJPG形式、ファイル容量は100KBから5MBまでのデータをご用意ください。なお、写真データは、証明写真店・写真スタジオにてご用意いただくことをお勧めしております。各店舗にて、事前に指定規格にて写真データを作成してほしい旨、お伝えいただくようお願いいたします。

## 【留意点】

- ・ご家庭でデジタルカメラやスマートフォンにて写真を撮影し、データをご用意していただく場合、ファイル形式やファイル容量が本学の指定規格と異なってしまうことが多いようです。
- ・デジタルカメラやスマートフォンの製造メーカーによって仕様が異なるため、ご家庭で作成した写真データを本学に提出する際にエラーが出てしまう場合、ご質問にはお答えしかねます。出来る限り、お近くの証明写真店、写真スタジオなどでデータをご用意いただきますようお願いいたします。

3. 「参照」ボタンを押し、ご用意いただいた写真データを選択します。「参照」ボタンは、お使いのPC環境により名称が異なります（例：「ファイルを選択」「選択」等）ので、適宜読み替えてください。
4. 最後に「保存」ボタンを押してください。写真提出が完了します。
5. 誤った写真データを提出してしまった場合は、写真データ取込後の画面にて「ファイル取込」ボタンが「削除」ボタンに変わりますので、そちらを押してデータを一旦削除してください。その後、手順に沿って再提出を行ってください。

※写真の規格は下記のとおりです。

- 1) 最近3ヶ月以内に撮影
- 2) カラー写真（白黒は不可）
- 3) 正面、上半身、脱帽
- 4) 背景は無地（風景、カーテンを背景にした写真データは不可）
- 5) データファイル形式「.jpeg(jpg)」
- 6) データサイズは 100KB 以上、5MB 以下

※ふさわしくない写真

- 1) 不鮮明なもの
- 2) メガネのレンズに光りが反射したもの
- 3) 前髪が真すぎで目元が見えないもの
- 4) 風景、カーテンを背景にしたもの
- 5) プリントされた写真をスマートフォン等で撮影（複写）したもの
- 6) その他、容易に人物が特定できないもの



写真⇒ファイル取込押下時に写真取込み画面を表示します。

写真取込み画面にて写真のトリミング等を行い調整します。

保存ボタン押下で調整後の画像を保存します。

アップロードする写真の仕様は下記の通りです。

データファイル形式は「.jpeg」データサイズは100KB以上5MB以下

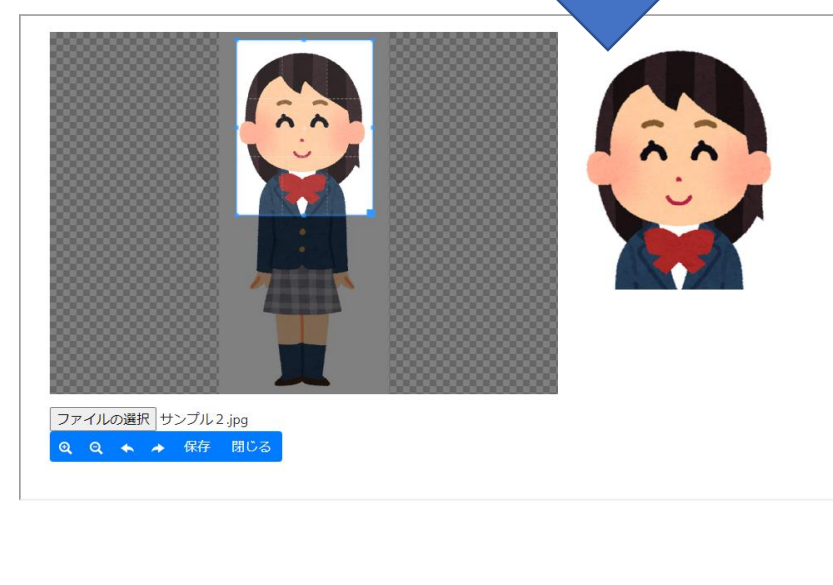
写真

【必須】




入力エラー箇所があります。修正してください。

OK



すべての入力が終わりましたら、次へボタンを押下します。

入力エラーがある場合には左記の表示がされます。


**静岡国立看護大学**  
 Shizuoka National College of Nursing

1 試験選択   2 志願者情報登録   **3 登録内容確認**   4 入学考査料支払方法選択   5 登録完了

登録内容確認

ご登録内容をご確認ください。間違っている場合は試験内容下側の「登録内容修正」をクリックしてください。

これ以降、登録内容を変更できません。再度登録内容のご確認をお願いします。

[選択試験変更へ](#)

**試験選択**

入試区分	看護学部特別募集（募集・試験詳細欄）
希望学科・専攻	看護学科
入学希望月	1（2021年）

[志願者情報修正へ](#)

**志願者情報**

姓（苗字）	姓	名	姓
姓（苗字）	セイ、カンジ	メイ、カンジ	
性別	男性		
生年月日	西暦 1991 年 04 月 01 日 22歳		
郵便番号	502-0076		
都道府県	山梨県		
市区町村	都府県市		
番地	0 - 0 - 0		
郵便名・郵便番号	カンジハイタ 1 1 1		
電話番号	000-0000-0000		
出身中学校名	山梨県立大学附属高等学校		
学年	高校3		
卒業年月	西暦 2010 年 04 月		
メールアドレス	shiken@muqakawa-nurs.ac.jp		

**家族連絡先**

郵便番号	502-0076
都道府県	山梨県
市区町村	都府県市
番地	0 - 0 - 0
郵便名・郵便番号	カンジハイタ 1 1 1
電話番号	000-0000-0000

マイページ用パスワード ※ご自身で設定してください。

マイページ用パスワード	00000000
-------------	----------

**写真**

写真	
----	---

これ以降、登録内容を変更できません。再度登録内容のご確認をお願いします。

[登録内容確認](#)

内容を確認し、「登録内容確定」をクリックします。

①  
試験選択②  
志願者情報  
登録③  
登録内容確認④  
入学審査料  
支払方法選択⑤  
登録完了

## 支払方法確認

支払方法を下記よりお選びください。

入学審査料	17,000円
-------	---------

コンビニ・ペイジー でのお支払い	支払先を下記より選び、「支払先確定」ボタンをクリックしてください。 ※別途手数料が必要となります。
	<div>こちらよりお選びください</div> <div>※支払先を確定すると「出願登録案内メール」が送信されます。</div> <div>支払先確定</div>
コンビニ・ペイジーでの支払方法については、下記ご案内を確認ください。	
<div>セブン-イレブン</div> <div>デイリーヤマザキ</div> <div>ローソン (Loppi)</div> <div>ミニストップ (MINISTOP Loppi)</div> <div>ファミリーマート</div> <div>セイコーマート</div> <div>金融機関ATM【Pay-easy】</div>	

←各コンビニでの支払方法は、  
左記をクリックして確認でき  
ます。

完了画面へ移行します。

クレジットカード でのお支払い	※お支払いいただいた入学審査料は返金できません。 ※お支払回数は1回のみです。 ※「セキュリティコード」はカードの裏面（一部のカードは表面）に記載されております。 ※一部、「セキュリティコード」が印字されていないカードがございます。 印字がない場合は、カード会社までお問い合わせください。 ※別途手数料が必要となります。
	<div>クレジット決済へ</div>
クレジット決済サイトへ遷移します。よろしいですか？	
<div>OK</div> <div>キャンセル</div>	

クレジット情報入力画面  
へ移行します。

※コンビニ決済（ファミリーマート）を選択した場合の例です。

2023(令和5)年度 沖縄県立看護大学 インターネット出願システム

公立大学法人  
沖縄県立看護大学  
Okinawa Prefectural College of Nursing

よくある質問 特定商取引に基づく表示

① 試験選択 ② 志願者情報登録 ③ 登録内容確認 ④ 入学考査料支払方法選択 ⑤ 登録完了

出願登録完了

出願情報の登録が完了しました。  
引き続き、このページに記載されている『入学考査料のお支払い』などの項目を確認して、入学考査料を支払い、必ず期限までに出願書類を提出してください。  
出願情報を登録しただけでは、出願手続きは完了しません。

引き続き、下記の入学考査料のお支払いおよび出願書類の提出を期限までに行ってください。

インターネット 出願番号	1969525949 この番号は受験番号ではありません。 ご登録内容の確認および、変更（追加）の際に必要となりますので、大事に保管しておいてください。
メールアドレス	shikenjimu@okinawa-nurs.ac.jp

入学考査料のお支払い

お支払い金額	入学考査料:17,000円+手数料:440円 = <b>17,440円</b>
お支払い期限	2022年11月5日（土）23:59まで

【ファミリーマート決済番号】

企業コード	20020
注文番号	911162083482

※入学考査料の決済は、店頭でお支払い後、2時間程度で完了します。  
決済が完了しますと「支払完了メール」が送信されますので、必ず、ご確認ください。  
なお、通信状態により、メールが遅延することもありますので、予めご了承ください。

[>> ファミリーマートでの支払方法はここからご確認ください。](#)

インターネット出願のページに  
戻る

各支払方法に基づいて  
入学考査料を支払い入金  
情報が反映（最大2時間  
程度）されると登録した  
メールアドレスへ支払完  
了メールが届きます。  
**※入金情報が反映される  
までは志願票の発行が出  
来ませんので、早めの納  
付をお願い致します。**

メール内リンクからマ  
イページへログインする  
と志願票が出力できるの  
で、出願書類をそろえて  
期限内に提出して下さい。



※クレジット決済を選択した場合の例です。

【テスト】テスト環境 WEB出願サービス

クレジットでのお支払い

VISA MasterCard JCB AMERICAN EXPRESS Diners Club International

カード番号	<input type="text"/> (ハイフンなし)
有効期限	<input type="text"/> 月 / <input type="text"/> 年
セキュリティコード	<input type="text"/> セキュリティコードを入力してください

セキュリティコードとは

クレジットカード表面の署名部の上に記載されております数字の、右から3桁を指します。  
(1234 567と記載されている場合は567がセキュリティコードになります)

ご署名  
2345 123

ご署名  
2345 2345 2345 2345 123

1234 1234

ほとんどのケースは上記に該当しますが、一部のクレジットカードにつきましてはクレジットカード表面のカード番号上部に記載されております4桁の数字を指すケースもあります。  
ご不明な場合は、お持ちのクレジットカード会社にお問合せ下さい。

キャンセル 次へ

Copyright © SB Payment Service Corp. All rights reserved.

各支払方法に基づいて  
入学考査料を支払い入金  
情報が反映（最大2時間  
程度）されると登録した  
メールアドレスへ支払完了メールが届きます。

**※入金情報が反映される  
までは志願票の発行が出来  
ませんので、早めの納  
付をお願い致します。**

メール内リンクからマイ  
ページへログインする  
と志願票が出力できるの  
で、出願書類をそろえて  
期限内に提出して下さい。

完了画面へ移行します。

志願票見本（提出用）

2023年度 沖縄県立看護大学 志願票

1/1


受付番号 00104

出力日時: 2022/10/18 16:36:03

**基本情報**

**志願者情報**

名前(カナ)	カンゴ カンゴ	高校コード	47103J
名前(漢字)	看護 看護	出身学校名	那覇
現住所	902-0076 沖縄県 那覇市与儀 0-0-0 カンゴハイツ111	学科	普通科
電話番号	000-0000-0000	課程	全日制
メールアドレス	shikenjimu@okinawa-nurs.ac.jp	卒業(見込)年月	2010年4月
生年月日	1991/04/01	インターネット出願番号	1969525949



**緊急連絡先**

住所	902-0076 沖縄県 那覇市与儀 0-0-0 カンゴハイツ111
電話番号	000-0000-0000

**決定料情報**

入学志願料合計	¥17,440	支払先	ファミリーマート
内手数料(¥440)		決済番号(企業コード)	20020
		決済番号(注文番号)	911162083482

**志望情報**

試験種別	看護学部特別選抜(離島・過疎地域推薦)
志望学科・専攻	看護学科

志願票本人控え見本

※これは本人控えです。他の出願書類と一緒に郵送しないでください。

1/1

控え

2023年度 沖縄県立看護大学 志願票

インターネット出願番号  
1969525949

出力日時: 2022/10/18 16:36:03

**基本情報**

**志願者情報**

名前(カナ)	カンゴ カンゴ	高校コード	47103J
名前(漢字)	看護 看護	出身学校名	那覇
現住所	902-0076 沖縄県 那覇市与儀 0-0-0 カンゴハイツ111	学科	普通科
電話番号	000-0000-0000	課程	全日制
メールアドレス	shikenjimu@okinawa-nurs.ac.jp	卒業(見込)年月	2010年4月
生年月日	1991/04/01	インターネット出願番号	1969525949

**緊急連絡先**

住所	902-0076 沖縄県 那覇市与儀 0-0-0 カンゴハイツ111
電話番号	000-0000-0000

**決定料情報**

入学志願料合計	¥17,440	支払先	ファミリーマート
内手数料(¥440)		決済番号(企業コード)	20020
		決済番号(注文番号)	911162083482

**志望情報**

試験種別	看護学部特別選抜(離島・過疎地域推薦)
志望学科・専攻	看護学科

※これは本人控えです。他の出願書類と一緒に郵送しないでください。

宛名ラベル見本

速達

切手

〒902-8513

那覇市与儀 1丁目24番1号  
沖縄県立看護大学 学務課 行

インターネット出願番号： 1969525949

入試区分 看護学部特別選抜（離島・過疎地域推薦）  
志望学科 看護学科

簡易書留

出願書類在中

902-0076  
沖縄県  
那覇市与儀  
0-0-0  
カンゴハイツ111  
看護 看護



受験票見本

2023年度

沖縄県立看護大学 受験票

試験種別：看護学部特別選抜（離島・過疎地域推薦）  
志望学科・専攻：看護学科

受験者氏名：看護 看護  
カナ氏名：カンゴ カンゴ  
受験番号：21011



〈山折①〉

受験上の注意事項

- ①試験当日は、出願サイトから印刷した受験票を必ず持参してください。（※白黒印刷・カラー印刷どちらでも可）
- ②試験に関する諸注意及びオリエンテーションを行いますので、指定された面接試験集合時間までに受験者控室に入室して下さい。（集合時間は出願サイトからメールにて別途お知らせします。）
- ③面接集合時間15分を過ぎても不在であった場合には欠席したものと取り扱います。
- ④面接試験を欠席した方は、入学選抜の対象から除きます。
- ⑤当日、受験票を忘れた方は、速やかに受付で申し出て下さい。又、受験票は、入学手続の際に必要となりますので、試験後も大切に保管して下さい。
- ⑥携帯電話及びスマートフォン等は、試験室に入る前にアラームの設定を解除し電源を切って下さい。
- ⑦試験時間内における受験者間の物品の貸借は一切認めません。
- ⑧試験会場では、監督員等の指示に従って下さい。
- ⑨不正行為となる行動の内容については大学入学共通テストに準じることとします。
- ⑩不正行為が確認された場合は本人の試験を中止とし、以降の受験を認めず不合格とします。
- ⑪試験会場には、駐車場がありませんので、バス等の公共交通機関を利用して下さい。

〈山折②〉